

LSF

Anleitung zum Anlegen einer Lehrveranstaltung unter „Corona-Bedingungen“

- Online-Lehrveranstaltung
- Max. Belegungszahl mit Abstandsregeln

Stand: 23. September 2020

INHALTSVERZEICHNIS

1	Vorbemerkungen	2
2	Anlegen einer Online-Lehrveranstaltung über die Auswahlliste „Raum“	2
	2.1 Online-Lehrveranstaltung	2
	2.2 Online- oder Präsenz-Lehrveranstaltung	4
	2.3 Online- und Präsenz-Lehrveranstaltung / „Hybrid“	5
3	Suchen nach Online-Lehrveranstaltungen	6
4	Erfassung von Sitzplätzen unter Einhaltung von Abstandsregelungen	8

1. Vorbemerkung

Ergänzend zur Abbildung von Präsenz-Lehrveranstaltungen bietet Ihnen das LSF-System ab dem Wintersemester 2020/2021 zwei Möglichkeiten Online-Lehrveranstaltungen abzubilden.

Aufgrund der derzeit leider nur sehr eingeschränkten Anpassungsmöglichkeiten in LSF wurde ein virtuelles Gebäude und ein entsprechender virtueller Raum mit dem Namen „Online-veranstaltung“ eingerichtet.

Ihnen ist es somit möglich, entsprechende Lehrveranstaltungen:

- ausschließlich als Online-Lehrveranstaltung,
- ausschließlich als Präsenz-Lehrveranstaltung oder
- als Kombination aus Online- und Präsenz-Lehrveranstaltung darzustellen.

Zudem kann nach angebotenen Online-Lehrveranstaltungen gefiltert werden.

Als weitere Möglichkeit wurde die Schlüsseltabelle „Veranstaltungsart“ um weitere Auswahlfelder erweitert.

1. Anlegen einer Online-Lehrveranstaltung über die Auswahlliste „Raum“

1.1 Online-Lehrveranstaltung

Um eine Lehrveranstaltung als Online-Veranstaltung kenntlich zu machen, gehen Sie bitte über den Bereich „**Veranstaltungen**“ und dann über den Menüpunkt „**Neue Veranstaltung eingeben**“ oder wenn Sie eine bereits bestehende Veranstaltung bearbeiten/ergänzen möchten über den Menüpunkt „**Suche nach Veranstaltung**“ und suchen sich bitte die zu bearbeitende Veranstaltung heraus.

The screenshot shows the LSF system interface for creating or editing a lecture event. The top navigation bar includes 'Meine Funktionen', 'Veranstaltungen', 'Einrichtungen', 'Räume und Gebäude', 'Personen', and 'Forschung'. The 'Veranstaltungen' menu is highlighted. Below it, the breadcrumb trail reads 'Startseite > Veranstaltungen > Neue Veranstaltung eingeben'. In the left sidebar, 'Suche nach Veranstaltungen' and '> Neue Veranstaltung eingeben' are highlighted with red boxes. The main area shows the 'Veranstaltung erstellen' form. The 'Veranstaltung' tab is active. A 'Hinweis' section states: 'Für die Eingabe/Bearbeitung Freier Veranstaltungen nutzen Sie bitte den entsprechenden Menüpunkt "Freie Veranstaltungen eingeben" bzw. "Freie Veranstaltungen bearbeiten"'. The 'Bearbeiten' section contains the following fields: Semester (Winter 2020/21), Aktiv (Aktiv), * Nummer (12345), * Titel der Veranstaltung (Muster-Veranstaltung), * Veranstaltungsart (Vorlesung), * SWS (2), Hyperlink, Belegpflicht (keine Belegung), Drucken (ja), and Unterrichts-Import (Import sperren). At the bottom, there is a red box around the '* Neuer Datensatz ...' button, and two buttons: 'Speichern' and 'Als Vorbelegung speichern'. A 'Neue Suche' button is also present.

Nachdem Sie die Grunddaten Ihrer neuen Lehrveranstaltung angelegt haben bzw. die zu bearbeitende Lehrveranstaltung aufgerufen haben, öffnen Sie bitte den Reiter „**Termine und Räume**“.

Hier ist es Ihnen möglich anzugeben, ob die Veranstaltung als Online- oder Präsenzlehre durchgeführt wird. Dazu nutzen Sie bitte die **Auswahlliste „Raum“**.

Meine Funktionen **Veranstaltungen** Einrichtungen Räume und Gebäude Personen Forschung

Startseite > Veranstaltungen > Neue Veranstaltung eingeben

Veranstaltung bearbeiten

Veranstaltung Verantwortliche Lehrpersonen **Termine und Räume** Studiengänge Zuordnung zu Überschriften Lerninhalte Literatur Kommentar

Zuordnung zu Modulen Ersteller

Winter 2020/21 12345 Vorlesung Muster-Veranstaltung [Details ansehen](#)

Hinweis

Hinweis zur Raumbellegung: Tragen Sie Rhythmus, Datum und Uhrzeit ein und klicken Sie dann auf "Speichern". Das Feld "Raum" bleibt zunächst leer. Anschließend klicken Sie auf "Raumanfrage" um einen Raum zu buchen. Sobald der Raumverwalter zugestimmt hat werden Sie per E-Mail informiert.

Neu Standard Sort

Ausw.	Anfrage-status	Tag	von	bis	Rhythmus	Raum	Anfangsdatum	Enddatum	SWS	Parallelgruppe	Bemerkung	Max. Teilnehmer	fi	st
<input type="checkbox"/>		Mo	09:00	11:00	Einzel		23.11.2020	23.11.2020	2				ja	

Speichern Löschen Freie Räume suchen Raumanfrage Neue Suche Termin kopieren

Auswahllisten umschalten

[Meine Räume](#)

Alle (aktuell)

Wenn es sich um keine Präsenz-Lehrveranstaltung sondern um eine Online-Lehrveranstaltung handelt, können Sie hier den virtuellen Raum: „**ONLINE**“ zuordnen. Um diesen in Ihrer **Auswahlliste „Raum“** zu finden, schalten Sie bitte vorher die **Auswahlliste** auf „**Alle**“ um.

Veranstaltung bearbeiten

Veranstaltung Verantwortliche Lehrpersonen Studiengänge Zuordnung zu Überschriften Lerninhalte Literatur Kommentar

Zuordnung zu Modulen Ersteller

Winter 2020/21 12345 Vorlesung Muster-Veranstaltung [Details ansehen](#)

Hinweis

Hinweis zur Raumbellegung: Tragen Sie Rhythmus, Datum und Uhrzeit ein und klicken Sie dann auf "Speichern". Das Feld "Raum" bleibt zunächst leer. Anschließend klicken Sie auf "Raumanfrage" um einen Raum zu buchen. Sobald der Raumverwalter zugestimmt hat werden Sie per E-Mail informiert.

Neu Standard Sort

Ausw.	Anfrage-status	Tag	von	bis	Rhythmus	Raum	Anfangsdatum	Enddatum	SWS	Parallelgruppe	Bemerkung	Max. Teilnehmer
<input type="checkbox"/>		Mo	09:00	11:00	Einzel		23.11.2020	23.11.2020	2			
<input type="checkbox"/>		Mo	11	13	Einzel		07.12.2020	07.12.2020	2			

Speichern Löschen Freie Räume suchen Raumanfrage Auswahl Neue Suche Termin kopieren

Auswahllisten umschalten

[Meine Räume](#)

Alle (aktuell)

Ausw.	Anfrage-status	Tag	von	bis	Rhythmus	Raum	Anfangsdatum	Enddatum	SWS	Parallelgruppe	Bemerkung	Max. Teilnehmer
<input type="checkbox"/>		Mo	09:00	11:00	Einzel	ONLINE (virtueller Raum)	23.11.2020	23.11.2020	2			

Speichern Löschen Auswahl Neue Suche

TIPP

Wenn in dem Auswahlfeld „Raum“ der Auswahlbutton verschwunden ist, können Sie in das Feld einen * eintragen und die Enter-Taste drücken. Damit aktivieren Sie wieder das Auswahlfeld und die Liste mit den Räumen wird wieder angezeigt.

In der Detailansicht wird Ihnen nun „**Onlineveranstaltung**“ angezeigt.

Grunddaten															
Veranstaltungsart	Vorlesung					SWS	2.00								
Veranstaltungsnummer	12345					Semester	WS 2020/21								
Sprache	Deutsch					Studienjahr									
Hyperlink						Stud.IP	①								
Belegung															
Es gibt keine Informationen zu einem Belegungsverfahren.															
Termine Gruppe: [unbenannt] 📅															
Tag	Zeit	Rhythmus	Dauer	Raum	Raum-plan	Lehrperson	Status	Bemerkung	fällt aus am	Max. Teilnehmer/-innen					
→ 📅 📅 📅 📅 📅	Mo.	09:00 bis 11:00	Einzel	am 23.11.2020	Onlineveranstaltung - Onlineveranstaltung	📅		findet statt							

1.2 Online- oder Präsenz-Lehrveranstaltung

Für die Termine, an denen eine **Präsenzveranstaltung** stattfinden soll, wird sich in LSF nichts ändern. Sie können hier die entsprechenden Räume buchen bzw. zuweisen.

Falls noch nicht absehbar ist, ob die Lehrveranstaltung ausschließlich als Präsenz- oder Online-Lehrveranstaltung stattfinden wird, bietet es sich an, die Lehrveranstaltung vorerst als Präsenz- und Online-Lehrveranstaltung zu planen.

In Abhängigkeit der jeweiligen Situation zum Start des Semesters kann dann bei Bedarf der jeweilige Terminsatz (Präsenzveranstaltung oder Online-Lehrveranstaltung) gelöscht werden.

Termine Gruppe: [unbenannt]										
Tag	Zeit	Rhythmus	Dauer	Raum	Raum-plan	Lehrperson	Status	Bemerkung	fällt aus am	Max. Teilnehmer/-in
Do.	09:15 bis 10:45	woch	07.01.2021 bis 29.01.2021	Onlineveranstaltung - Onlineveranstaltung *			findet statt			
Do.	09:15 bis 10:45	woch	07.01.2021 bis 29.01.2021	Universitätsplatz 1-5, Kröpeliner Str. 29 - SR 216, Universitätsplatz 1, Universitätshauptgebäude		Arnold	findet statt			

* Der Begriff „Online-Veranstaltung“ erscheint doppelt, da hier das virtuelle Gebäude „Onlineveranstaltung“ mit dem virtuellen Raum „Onlineveranstaltung“ angezeigt wird.

1.3 Online- und Präsenz-Lehrveranstaltung / „Hybrid“

Wenn es sich um eine Lehrveranstaltung handelt, die **zeitgleich als Präsenz- und Online-Lehrveranstaltung (Hybrid)** durchgeführt werden soll, bietet sich die Nutzung des Gruppenfeldes an.

Es kann z.B. eine Gruppe definiert werden, die die Lehrveranstaltung in Präsenz erhält und eine weitere Gruppe, die die Lehrveranstaltung ausschließlich „online“ (z.B. per Livestream) erhält.

Ausw.	Anfrage-status	* Tag	* von	* bis	* Rhythmus	Raum	* Anfangsdatum	* Enddatum	SWS	Parallelgruppe	Bemerkung	Max. Teilnehmer
<input type="checkbox"/>		Mo	09:00	11:00	wö	ONLINE (virtueller Raum)	02.11.2020	29.11.2020	2	Gruppe 1		
<input type="checkbox"/>		Mo	09:00	11:00	wö	MÖL-SR201 (Seminarraum)	02.11.2020	29.01.2021		Gruppe 2		

Ergänzend dazu kann die Lehrveranstaltung durch neue Veranstaltungsarten in LSF*:

- Vorlesung/Online
- Seminar/Online
- Übung/Online
- Hybrid

in den Grunddaten der Lehrveranstaltung gekennzeichnet werden.

Meine Funktionen **Veranstaltung** Seminar Seminar/Hauptseminar Seminar mit Klinikern Seminar/Online Seminar/Proseminar Spezialkurse Spezialübung Spezialvorlesung Sprachkurs Staatsexamen Tutorium Übung Übung/Hauptseminar Übung/Online Übung/Seminar Unterricht am Krankenbett Vorlesung * Nummer * Titel der Veranstaltung * Veranstaltungsart * SWS 2 Hyperlink Belegpflicht keine Belegung Drucken Nein Veranstaltungs-Import Import sperren Unterrichtssprache Deutsch

Datum der letzten Änderung: 10.06.2020 10:06:30 Registerkarte(n): Veranstaltung

Speichern Auswahl Neue Suche Kontrollblatt zur Veranstaltung

* Sollten weitere Veranstaltungsarten benötigt werden, nehmen Sie bitte mit dem Referat 1.2 (Akademische Selbstverwaltung) Kontakt auf.

3. Suchen nach Online-Lehrveranstaltungen

Das Anzeigen aller angebotenen Online-Lehrveranstaltungen ist über die Veranstaltungssuche möglich. Dazu gehen Sie bitte über den Bereich „**Veranstaltungen**“ und dann über den Menüpunkt „**Suche nach Veranstaltung**“. Dort wählen Sie im Feld „**Raum**“ bitte „**Online**“ aus und lassen sich über „**Suche starten**“ alle angebotenen Online-Lehrveranstaltungen anzeigen.

Meine Funktionen **Veranstaltungen** Einrichtungen Räume und Gebäude Personen Forschung

Startseite > Veranstaltungen > Suche nach Veranstaltungen

> Suche nach Veranstaltungen

Neue Veranstaltung eingeben
Veranstaltung bearbeiten
Veranstaltungen kopieren
Import von Veranstaltungen (Fremdleistungen)
Freie Veranstaltung eingeben
Freie Veranstaltung bearbeiten
Studiengangssuche
Studiengangsliste
Vorlesungsverzeichnis
Bearbeitung abschließen
Wunschräume erfassen
Heute stattfindende Veranstaltungen
Ausfallende Veranstaltungen
Navigation ausblenden «

Suche nach Veranstaltungen

Anzeigeeoptionen
Ergebnisse anzeigen: ☒ 10 ☐ 20 ☐ 30 ☐ 50 ☐ Alle
Sortierung: ☒ Standard ☐ Nummer ☐ Titel ☐ Lehrende/-r

Suchkriterien

Semester: WS 2020/21
Veranstaltungsnummer:
Titel der Veranstaltung:
Veranstaltungsart: Alles auswählen
Einrichtung: Auswahl
Studiengang: Auswahl
Lehrende/-r: Auswahl
Raum: Online Auswahl
von (Uhrzeit):
bis (Uhrzeit):
Wochentag: Alles auswählen
Drucken: Alles auswählen
ELearning: Alles auswählen
Unterrichtssprache: Alles auswählen
Termin als Prüfung: Alles auswählen
Module (Nummer): Auswahl

Suche starten Neue Veranstaltung Einträge verwerfen

Meine Funktionen **Veranstaltungen** Einrichtungen Räume und Gebäude Personen Forschung

Startseite > Veranstaltungen > Suche nach Veranstaltungen

> Suche nach Veranstaltungen

Neue Veranstaltung eingeben
Veranstaltung bearbeiten
Veranstaltungen kopieren
Import von Veranstaltungen (Fremdleistungen)
Freie Veranstaltung eingeben
Freie Veranstaltung bearbeiten
Studiengangssuche
Studiengangsliste
Vorlesungsverzeichnis
Heute stattfindende Veranstaltungen
Ausfallende Veranstaltungen
Navigation ausblenden «

Suchen nach Veranstaltungen

204 Treffer Raum: Onlineveranstaltung; Semester: WS 2020/21; Einrichtung: Universität Rostock;
Seitenansicht wählen: **kurz** ☐ mittel ☐ lang ☐

Hinweis: Sie befinden sich im Winter 2020/21 und nicht im neu zu planenden Semester!

Vst.-Nr.	Veranstaltung	Vst.-Art	Aktion
71683	¿"Edad de Oro"? Niñez y literatura/s hispánica/s, 2.00 SWS (Spanisch), Plesch	Proseminar	
23320	Abschlussmodul/Hauptseminar zur Didaktik des Informatikunterrichts 2.00 SWS (Deutsch), Hellmig, Martens	Hauptseminar	
71682	Abschluss- und Lektürekolloquium / Examenskolloquium / Repetitorium Spanische Literaturwissenschaft 2.00 SWS (Spanisch), Plesch	Kolloquium	
24151	Advanced VLSI Design 1.00 SWS (Deutsch), Timmermann	Projekt	
14572	Aktuelle Themen der Neuroethologie 2.00 SWS (Deutsch), Hanke	Seminar	
71467	Analisi III 12.00 SWS (italienisch), Lenzi	Übung	
71765	Analisis III (Oberkurs) 2.00 SWS (Deutsch), Laorden Albendea	Übung	
71345	Analyse III 2.00 SWS (Französisch), Lehnert	Übung	
58011	Analyse politischer Systeme: Einführung in die Vergleichende Regierungslehre 2.00 SWS (Deutsch), Muno	Vorlesung/Online	
90730	Arabisch Grundstufe Modul 1 (A1.1) 4.00 SWS (Arabisch), Suleiman	Kurs	

Mehr Ergebnisse auf Seite:

1 2 3 4 5 6 7 8 9 10 11 12 13 14 15 16 17 18 19 20 21

Eine weitere Möglichkeit ist die Suche nach Online-Lehrveranstaltungen über die Veranstaltungsart. Dazu gehen Sie bitte über den Bereich „**Veranstaltungen**“ und dann über den Menüpunkt „**Suche nach Veranstaltung**“. Dort wählen Sie im Feld „**Veranstaltungsart**“ bitte eine der folgenden Varianten aus:

- „Vorlesung/Online“
- „Seminar/Online“
- „Übung/Online“
- „Hybrid“.

Über „**Suche starten**“ können Sie sich nun alle angebotenen Online-Lehrveranstaltungen anzeigen lassen.

Meine Funktionen **Veranstaltungen** Einrichtungen Räume und Gebäude Personen Forschung

Startseite > Veranstaltungen > Suche nach Veranstaltungen

> Suche nach Veranstaltungen

Neue Veranstaltung eingeben
Veranstaltung bearbeiten
Veranstaltungen kopieren
Import von Veranstaltungen (Fremdleistungen)
Freie Veranstaltung eingeben
Freie Veranstaltung bearbeiten
Studiengangssuche
Studiengangsliste
Vorlesungsverzeichnis
Heute stattfindende Veranstaltungen
Ausfallende Veranstaltungen
Navigation ausblenden «

Hinweis: Sie befinden sich im **Winter 2020/21** und nicht im neu zu planenden Semester!

Suche nach Veranstaltungen

Anzeigeeoptionen

Ergebnisse anzeigen: ☒ 10 ☐ 20 ☐ 30 ☐ 50
Sortierung: ☒ Standard ☐ Nummer ☐ Titel ☐ Lehrende/-r

Suchkriterien

Semester: WS 2020/21
Veranstaltungsnummer:
Titel der Veranstaltung:
Veranstaltungsart: Vorlesung/Online
Einrichtung: Universität Rostock
Studiengang:
Lehrende/-r:
Raum:
von (Uhrzeit):
bis (Uhrzeit):
Wochentag: Alles auswählen
Drucken: Alles auswählen
Unterrichtssprache: Alles auswählen
Termin als Prüfung: Alles auswählen
Module (Nummer):
Wert löschen
Auswahl
Auswahl
Auswahl
Auswahl
Auswahl

Suche starten Neue Veranstaltung Einträge verwerfen

Meine Funktionen **Veranstaltungen** Einrichtungen Räume und Gebäude Personen Forschung

Startseite > Veranstaltungen > Suche nach Veranstaltungen

> Suche nach Veranstaltungen

Neue Veranstaltung eingeben
Veranstaltung bearbeiten
Veranstaltungen kopieren
Import von Veranstaltungen (Fremdleistungen)
Freie Veranstaltung eingeben
Freie Veranstaltung bearbeiten
Studiengangssuche
Studiengangsliste
Vorlesungsverzeichnis
Heute stattfindende Veranstaltungen
Ausfallende Veranstaltungen
Navigation ausblenden «

Hinweis: Sie befinden sich im **Winter 2020/21** und nicht im neu zu planenden Semester!

Suchen nach Veranstaltungen

1 Treffer Semester: WS 2020/21; Veranstaltungsart: Vorlesung/Online; Einrichtung: Universität Rostock;
Seitenansicht wählen: **→ kurz → mittel → lang**

Vst.-Nr.	Veranstaltung	Vst.-Art	Aktion
58011	Analyse politischer Systeme: Einführung in die Vergleichende Regierungslehre 2.00 SWS Muno	Vorlesung/Online	

4. Erfassung von Sitzplätzen unter Einhaltung von Abstandsregelungen

In der Rolle des Raumverwalters ist die Bearbeitung der Ausstattungsmerkmale eines selbstverwalteten Raumes möglich. An dieser Stelle kann auch die Anzahl der Sitzplätze unter Einhaltung der Abstandsregelungen angepasst werden.

Dazu gehen Sie bitte über den Bereich „**Räume und Gebäude**“ und dann über den Menüpunkt „**Räume bearbeiten**“. Dort wählen Sie im Feld „**Raumverwalter**“ bitte ihren Namen aus und lassen sich über „**Suche starten**“ alle ihre verwalteten Räume anzeigen.

Meine Funktionen | Veranstaltungen | Einrichtungen | **Räume und Gebäude** | Personen

Startseite > Räume und Gebäude > Räume bearbeiten

Suche nach Räumen

Raumbelegung

> Räume bearbeiten

Detaillierte Raumsuche

Raumpläne (in einem angegebenen Zeitraum)

Offene Raumanfragen

Navigation ausblenden «

Hinweis: Sie befinden sich im **Winter 2020/21** und nicht im neu zu planenden Semester!

Suche nach Räumen

Anzeigeoptionen

Ergebnisse anzeigen: ☒ 10 ☐ 20 ☐ 30 ☐ 50

Suchkriterien

Raumbezeichnung

Kurzbezeichnung

Gebäude

Campus

Raumverwalter/-in

Einrichtung

Raumart

Ohne

☐ Raumverwalter/-in

Raum bearbeiten



Funktionen:

1 Treffer Semester: SoSe \$sem → [Neue Suche](#) → [Zurück](#)

Aktiv ↑ ↓	Kurzbezeichnung ↑ ↓	Raum ↑ ↓	Raum-Art ↑ ↓	Kostenstelle ↑ ↓	Gebäude ↑ ↓	Stockwerk ↑ ↓
Inaktiv	MUR	MUSTERRAUM	Sonstiger Raum oder Ort		Universitätsplatz 1-5, Kröpeliner Str. 29	

Nachdem Sie den zu bearbeitenden Raum ausgewählt haben, erhalten Sie folgende Ansicht:


Raum
MUSTERRAUM

Funktionen:     

Seiteninhalt: [Grunddaten](#) | [Raumausstattung](#) | [Einrichtung](#) | [Bemerkung](#) | [Raumverwalter/-in](#)

Grunddaten

Raum	MUSTERRAUM	Gebäude	Universitätsplatz 1-5, Kröpeliner Str. 29
Kurzbezeichnung	MUR	Stockwerk	
Zusatzbezeichnung		Kostenstelle	
Raumart	Sonstiger Raum oder Ort	Zentral verwaltet	Nein

Über das **Symbol**  können Sie an dieser Stelle den Raum bearbeiten.

Raum bearbeiten


Raum | Telefon | **Ausstattung** | Bemerkungen | Externe Dokumente

Inaktiv MUR MUSTERRAUM Sonstiger Raum oder Ort Universitätsplatz 1-5, Kröpeliner Str. 29

Bearbeiten

Aktiv Inakt

* Kurzbezeichnung MUR

*  Raum MUSTERRAUM

Zusatzbezeichnung

Stockwerk

Kostenstelle

* Gebäude Universitätsplatz 1-5, Kröpeliner Str. 29

* Raum-Art Sonstiger Raum oder Ort


Speichern Auswahl Neue Suche neuer Raum

Der Eintrag der Anzahl der Sitzplätze unter Einhaltung der Abstandsregelungen erfolgt unter dem Reiter „**Ausstattung**“. Über den Button „**Neu**“ können Sie das Ausstattungsmerkmal „max. Belegungszahl mit Abstandsregeln“ aufrufen und entsprechende Eintragungen vornehmen.

Raum bearbeiten

Raum | Telefon | **Ausstattung** | Bemerkungen | Externe Dokumente

Inaktiv MUR MUSTERRAUM Sonstiger Raum oder Ort Universitätsplatz 1-5, Kröpeliner Str. 29

Neu | Ausw. * **Ausstattung** | Anzahl |  **Bemerkung** | Reihenfolge

☐ Sitzplätze 20

BARRIEREFREI

BARRIEREFREI

Rollstuhlplätze

Sitzplätze

max. Belegungszahl mit Abstandsregeln

Gestühl (Boden) ansteigend

Gestühl beweglich

Speichern Lös Suche